

TÀI LIỆU HƯỚNG DẪN

NỘP HỒ SƠ TRỰC TUYẾN CẤP GIẤY XÁC NHẬN TÌNH TRẠNG HÔN NHÂN

(Tài liệu dành cho công dân)

Năm 2023

Các bước thực hiện :**Bước 1:** Truy cập cổng dịch vụ công : <https://dichvucong.binhdinhh.gov.vn>**Bước 2:** Đăng nhập hệ thống (Đăng nhập bằng tài khoản DVCQG hoặc tài khoản VNeID)**Bước 3:** Chọn “**Nộp trực tuyến**” . Chọn DVC: **Thủ tục cấp Giấy xác nhận tình trạng hôn nhân (1.004873.000.00.00.H08-04.01-X)**

STT	Mã DVC TT	Mức độ DVC	Tên thủ tục hành chính	Cơ quan	Lĩnh vực	
1	1.004873.000.00.00.H08-04.01-X	Trực tuyến toàn tỉnh	Thủ tục cấp Giấy xác nhận tình trạng hôn nhân	Cấp Quận/huyện	Hộ tịch	<div>Nộp hồ sơ</div> <div>Xem chi tiết</div>

Bước 4: Chọn đơn vị cần nộp hồ sơ

Chọn trường hợp hồ sơ
 Chọn quy trình xử lý và cơ quan giải quyết (nếu có) phù hợp
Cơ quan giải quyết hồ sơ (*)
 UBND thị xã Hoài Nhơn tỉnh Bình Định
Trường hợp giải quyết (*)
 2 ngày làm việc
Quận/Huyện nộp hồ sơ (*)
 Thị xã Hoài Nhơn
Phường/Xã nộp hồ sơ (*)
 Xã Hoài Sơn

← Quay lại

→ Đồng ý và tiếp tục

Bước 5: Cập nhật thông tin “**Người nộp**” và “**Chủ hồ sơ**”

← Quay lại

→ Đồng ý và tiếp tục

Bước 6: Nhập tờ khai điện tử*Hệ thống tự động lấy dữ liệu thông tin từ Cơ sở dữ liệu quốc gia về Dân cư*

THÔNG TIN VỀ NGƯỜI YÊU CẦU

Họ, chữ đệm, tên người yêu cầu (*)

Nơi cư trú (nơi thường trú/nơi tạm trú/nơi đang sinh sống) (*)

Loại giấy tờ tùy thân (*)

CMND/CCCD/ĐDCN (*)

Ngày cấp CMND/CCCD/ĐDCN (*)

Thẻ căn cước công dân

I

08/03/2023

Nơi cấp CMND/CCCD/ĐDCN (*)

Quan hệ với người được cấp GXNTTHN (*)

Cục cảnh sát quản lý hành chính về trật tự xã hội

Bản thân

THÔNG TIN NGƯỜI ĐỀ NGHỊ CẤP GIẤY XÁC NHẬN TÌNH TRẠNG HÔN NHÂN

Họ, chữ đệm, tên (*)

Ngày, tháng, năm sinh (*)

Giới tính (*)

Quốc tịch (*)

Dân tộc (*)

Loại cư trú (*)

Nam

Việt Nam

Kinh

Thường trú

Chi tiết Nơi cư trú

Loại giấy tờ tùy thân (*)

CMND/CCCD/ĐDCN (*)

Nơi cấp giấy CMND/CCCD/ĐDCN (*)

Thẻ căn cước công dân

Cục cảnh sát quản lý hành chính về trật tự xã hội

Ngày cấp giấy CMND/CCCD/ĐDCN (*)

Mục đích sử dụng Giấy XNTHNN (*)

09/06/2023

Để đăng ký kết hôn ở nước ngoài (với người Việt Nam)

Tình trạng hôn nhân

Chưa đăng ký kết hôn với ai

Chi tiết mục đích sử dụng Giấy XNTHNN

Để đăng ký kết hôn với Nguyễn Thị B sinh ngày xx/xx/xxxx Số CCCD xxxxxxxx cấp ngày xx/xx/xxxx. Hộ khẩu thường trú tại xxxxx. Đăng ký kết hôn tại UBND xxxxx

- Để xem nội dung tờ khai điện tử. Chọn nút **[Xem trước file ...]**

Xem trước file tờ khai điện tử (word/pdf) ▾



Biểu mẫu điện tử tương tác cấp Giấy xác nhận tình trạng hôn nhân_28046_32679

CỘNG HÒA XÃ HỘI CHỦ NGHĨA VIỆT NAM
Độc lập - Tự do - Hạnh phúc

TỜ KHAI CẤP GIẤY XÁC NHẬN TÌNH TRẠNG HÔN NHÂN

Kính gửi: ⁽¹⁾ UBND xã Hoài Sơn.

Họ, chữ đệm, tên người yêu cầu:

Nơi cư trú: ⁽²⁾

Thành phố Quy Nhơn, Tỉnh Bình Định.

Giấy tờ tùy thân: ⁽³⁾ Thẻ căn cước công dân, số , ngày cấp: 08/03/2023, nơi cấp: Cục cảnh sát quản lý hành chính về trật tự xã hội.

Quan hệ với người được cấp Giấy xác nhận tình trạng hôn nhân: Bản thân.

Đề nghị cấp Giấy xác nhận tình trạng hôn nhân cho người có tên dưới đây:

Họ, chữ đệm, tên:

Ngày, tháng, năm sinh:

Giới tính: Nam Dân tộc: Kinh Quốc tịch: Việt Nam

Nơi cư trú: ⁽²⁾

Thành phố Quy Nhơn, Tỉnh Bình Định.

Giấy tờ tùy thân: ⁽³⁾ Thẻ căn cước công dân, số , ngày cấp: 09/06/2023, nơi cấp: Cục cảnh sát quản lý hành chính về trật tự xã hội.

Tình trạng hôn nhân: ⁽⁴⁾ Chưa đăng ký kết hôn với ai.

Mục đích sử dụng Giấy xác nhận tình trạng hôn nhân: ⁽⁵⁾ Đăng ký kết hôn.

Tôi cam đoan những nội dung khai trên đây là đúng sự thật và chịu trách nhiệm trước pháp luật về cam đoan của mình.


Làm tại: UBND xã Hoài Sơn, ngày 09 tháng 06 năm 2023

Người yêu cầu



(Ký, ghi rõ họ, chữ đệm, tên)

- Cập nhật tờ khai vào thành phần hồ sơ. Chọn nút **[Cập nhật tờ khai ...]**

Cập nhật tờ khai điện tử vào thành phần hồ sơ ▾



 Biểu mẫu điện tử tương tác cấp Giấy xác nhận tình trạng hôn nhân_28046_32679

- Thực hiện ký số tờ khai điện tử chọn **“Ký số”**


<input checked="" type="checkbox"/>	- Biểu mẫu điện tử tương tác cấp Giấy xác nhận tình trạng hôn nhân (do người yêu cầu cung cấp thông tin theo hướng dẫn trên Cổng dịch vụ công nếu người có yêu cầu lựa chọn nộp hồ sơ theo hình thức trực tuyến). <i>(Bản chính)</i> 	1	Chọn tệp tin ▾  Biểu mẫu điện tử tương tác cấp Giấy xác nhận tình trạng hôn nhân_28046_32679_20230612111329_698357.pdf	Xem	Lưu	Ký số
-------------------------------------	--	---	--	---------------------	---------------------	-----------------------

Danh Sách File		
STT	Tên File	Ký số
1	 Biểu mẫu điện tử tương tác cấp Giấy xác nhận tình trạng hôn nhân_28046_32679_20230612111329_698357.pdf	

Cập nhật các thành phần khác cần nộp theo yêu cầu của thủ tục


#	Tên giấy tờ	Số bản (*)	Tệp tin	Hướng dẫn	Mẫu đơn	Lưu vào kho	Ký số tệp tin
<input type="checkbox"/>	- Trường hợp cá nhân yêu cầu cấp lại Giấy xác nhận tình trạng hôn nhân để sử dụng vào mục đích khác hoặc do Giấy xác nhận tình trạng hôn nhân đã hết thời hạn sử dụng theo quy định thì phải nộp lại Giấy xác nhận tình trạng hôn nhân đã được cấp trước đó. <i>(Bản chính.)</i>	1	<input type="button" value="Chọn tệp tin"/>	Xem		<input type="button" value="Lưu"/>	Ký số
<input type="checkbox"/>	- Văn bản ủy quyền theo quy định của pháp luật trong trường hợp ủy quyền thực hiện việc cấp Giấy xác nhận tình trạng hôn nhân. Trường hợp người được ủy quyền là ông, bà, cha, mẹ, con, vợ, chồng, anh, chị, em ruột của người ủy quyền thì văn bản ủy quyền không phải chứng thực. <i>(Bản chính.)</i>	1	<input type="button" value="Chọn tệp tin"/>	Xem		<input type="button" value="Lưu"/>	Ký số
<input type="checkbox"/>	- Công dân Việt Nam đã ly hôn, hủy việc kết hôn ở nước ngoài thì phải nộp bản sao Trích lục ghi chú ly hôn. <i>(Bản sao)</i>	1	<input type="button" value="Chọn tệp tin"/>	Xem		<input type="button" value="Lưu"/>	Ký số
<input type="checkbox"/>	- Trường hợp người yêu cầu cấp Giấy xác nhận tình trạng hôn nhân đã có vợ hoặc chồng nhưng đã ly hôn hoặc người vợ/chồng đã chết thì phải xuất trình (bản chính) hoặc nộp bản sao giấy tờ hợp lệ để chứng minh; <i>(Bản sao)</i>	1	<input type="button" value="Chọn tệp tin"/>	Xem		<input type="button" value="Lưu"/>	Ký số
<input checked="" type="checkbox"/>	- Biểu mẫu điện tử tương tác cấp Giấy xác nhận tình trạng hôn nhân (do người yêu cầu cung cấp thông tin theo hướng dẫn trên Cổng dịch vụ công nếu người có yêu cầu lựa chọn nộp hồ sơ theo hình thức trực tuyến). <i>(Bản chính.)</i> 	1	<input type="button" value="Chọn tệp tin"/>  Biểu mẫu điện tử tương tác cấp Giấy xác nhận tình trạng hôn nhân_28046_32679_20230609103955_7992672.pdf	Xem		<input type="button" value="Lưu"/>	Ký số
<input type="checkbox"/>	- Tờ khai cấp Giấy xác nhận tình trạng hôn nhân (nếu người có yêu cầu lựa chọn nộp hồ sơ theo hình thức trực tiếp); <i>(Bản chính.)</i>	1	<input type="button" value="Chọn tệp tin"/>	Xem	Tải về	<input type="button" value="Lưu"/>	Ký số

Bước 6: Chọn phí/ lệ phí (nếu thuộc trường hợp phải nộp lệ phí)

 **Lệ phí thanh toán cho cơ quan giải quyết** Đơn vị tính: VND

Các khoản lệ phí mà cá nhân hoặc tổ chức phải thanh toán cho cơ quan giải quyết.

Loại lệ phí	Số lượng	Mức lệ phí	Bắt buộc	Mô tả
Lệ phí cấp Giấy xác nhận tình trạng hôn nhân	1	15.000 (Lệ phí cấp Giấy xác ni	VND	Có
Tổng lệ phí		15,000	VND	Thanh toán cho cơ quan giải quyết
Tổng lệ phí bắt buộc phải đóng trước		15,000	VND	lệ phí buộc phải thanh toán trước

 **Thanh toán lệ phí cho cơ quan giải quyết**

Cá nhân hoặc tổ chức vui lòng thanh toán các khoản lệ phí trên tại cơ quan giải quyết.

Bước 7 : Nhấn nút “Đồng ý và tiếp tục” → “Nộp hồ sơ”

Lưu ý:

Hồ sơ nộp thành công sẽ gửi thông báo qua SMS, Zalo.