

**TÀI LIỆU HƯỚNG DẪN**

**NỘP HỒ SƠ TRỰC TUYẾN**  
**THỦ TỤC ĐĂNG KÝ KHAI SINH**

(Tài liệu dành cho công dân)

**Năm 2023**

Công dân có yêu cầu đăng ký khai sinh cung cấp thông tin trên biểu mẫu điện tử tương tác đăng ký khai sinh.

**Sau đó, thực hiện thao tác tải lên các giấy tờ, hồ sơ theo quy định, bao gồm:**

- Bản chụp giấy chứng sinh/giấy chứng sinh điện tử (nếu có);
- Bản chụp giấy chứng nhận đăng ký kết hôn (nếu có)/ trường hợp thông tin về giấy chứng nhận đăng ký kết hôn đã có trong CSDL Quốc gia về dân cư thì không phải tải lên;
- Bản chụp giấy CMND/Thẻ CCCD và Hộ khẩu/ trường hợp các thông tin này đã được xác thực và cung cấp bởi Cơ sở dữ liệu Quốc gia về dân cư thì không cần phải tải lên;
- Giấy ủy quyền trong trường hợp thực hiện việc đăng ký khai sinh theo ủy quyền

Nộp phí, lệ phí (nếu thuộc trường hợp phải nộp lệ phí đăng ký khai sinh) thông qua chức năng thanh toán online tích hợp trên Cổng dịch vụ công.

Hoàn tất việc nộp hồ sơ đăng ký khai online

#### **Lưu ý:**

- Bản chụp các giấy tờ gửi kèm theo hồ sơ đăng ký khai sinh online phải bảo đảm rõ nét, đầy đủ, toàn vẹn về nội dung, là bản chụp bằng máy ảnh, điện thoại hoặc được chụp, được quét bằng thiết bị điện tử, từ giấy tờ được cấp hợp lệ, còn giá trị sử dụng;

Nếu là giấy tờ do cơ quan có thẩm quyền nước ngoài cấp thì phải được hợp pháp hóa lãnh sự, dịch sang tiếng Việt theo quy định, trừ trường hợp được miễn hợp pháp hóa lãnh sự.

- Trường hợp giấy tờ, tài liệu phải gửi kèm trong hồ sơ đăng ký khai sinh online đã có bản sao điện tử hoặc đã có bản điện tử giấy tờ hộ tịch thì người yêu cầu được sử dụng bản điện tử này.

- Khi tới cơ quan đăng ký hộ tịch nhận kết quả (Giấy khai sinh/bản sao Giấy khai sinh) người có yêu cầu đăng ký khai sinh phải nộp bản chính Giấy chứng sinh, xuất trình Giấy tờ tùy thân;

Bản chính Giấy chứng nhận kết hôn (nếu cha mẹ trẻ đã đăng ký kết hôn) trừ trường hợp đã tải lên bản điện tử Giấy chứng sinh, Giấy chứng nhận kết hôn.

- Trường hợp người đi đăng ký khai sinh cho trẻ em là ông, bà, người thân thích khác thì không phải có văn bản ủy quyền của cha, mẹ trẻ em, nhưng phải thống nhất với cha, mẹ trẻ em về các nội dung khai sinh.

**Các bước thực hiện :****Bước 1:** Truy cập cổng dịch vụ công : <https://dichvucong.binhdinhh.gov.vn>**Bước 2:** Đăng nhập hệ thống (Đăng nhập bằng tài khoản DVCQG hoặc tài khoản VNeID)**Bước 3:** Chọn “**Nộp trực tuyến**” . Chọn DVC: **Thủ tục đăng ký khai sinh (1.001193.000.00.00.H08-04.01-X)**

2	1.001193.000.00.00.H08-04.01-X	Trực tuyến một phần	Thủ tục đăng ký khai sinh	Cấp Quận/huyện	Hộ tịch	Nộp hồ sơ Xem chi tiết
---	--------------------------------	---------------------	---------------------------	----------------	---------	---------------------------

**Bước 4:** Chọn đơn vị cần nộp hồ sơ

Chọn trường hợp hồ sơ

Chọn quy trình xử lý và cơ quan giải quyết (nếu có) phù hợp

**Cơ quan giải quyết hồ sơ (\*)**

UBND thị xã Hoài Nhơn tỉnh Bình Định

**Trường hợp giải quyết (\*)**

1 ngày

**Quận/Huyện nộp hồ sơ (\*)**

Thị xã Hoài Nhơn

**Phường/Xã nộp hồ sơ (\*)**

Xã Hoài Sơn

[← Quay lại](#) [→ Đồng ý và tiếp tục](#)

**Bước 5:** Cập nhật thông tin “**Người nộp**” và “**Chủ hồ sơ**”**Bước 6:** Nhập tờ khai điện tử*Hệ thống tự động lấy dữ liệu thông tin người yêu cầu từ CSDL QG về DC*

**Thông tin về người yêu cầu**

Họ, chữ đệm, tên (\*)  Loại giấy tờ tùy thân  Thẻ căn cước công dân Số CMND/CCCD/ĐCCN (\*)

Ngày cấp giấy tờ tùy thân (\*)  08/03/2023 Nơi cấp giấy tờ tùy thân (\*)  Cục cảnh sát quản lý hành chính về trật tự xã hội

Loại cư trú  Thường trú Quốc gia  Việt Nam

Chi tiết nơi cư trú (nơi thường trú/nơi tạm trú/nơi đang sinh sống); (\*)

Quan hệ với người được khai sinh  Cha Số điện thoại  Email

Đề nghị cấp bản sao  Có Số lượng (bản)  4

#### Thông tin về người được đăng ký khai sinh

Họ, chữ đệm, tên (*)		
NGUYỄN VĂN A		
Ngày, tháng, năm sinh (*)	Ghi bằng chữ	
15/03/2023		
Giới tính	Dân tộc	Quốc tịch
Nam	Kinh	Việt Nam
Tỉnh/ Thành phố nơi sinh	Quận/ Huyện nơi sinh	Phường/Xã nơi sinh
-- Chưa chọn --	-- Chưa chọn --	-- Chưa chọn --
Chi tiết nơi sinh (gồm số nhà; đường phố; thôn/tổ/bản/ấp; xã, phường, thị trấn; quận, huyện, thị xã, thành phố; tỉnh) (*)		
Xã Hoài Sơn, Thị xã Hoài Nhơn, Tỉnh Bình Định		
Quê quán (*)	Loại khai sinh	
Xã Hoài Sơn, Thị xã Hoài Nhơn, Tỉnh Bình Định	Đã xác định được cả cha lẫn mẹ	

#### Thông tin về người mẹ của người được đăng ký khai sinh

Họ, chữ đệm, tên người mẹ (*)		Số CMND/CCCD/ĐDCN (*)
Nguyễn Thị A		2151233321
Ngày, tháng, năm sinh (*)	Dân tộc	Quốc tịch
07/06/2023	Kinh	Việt Nam
Loại cư trú	Địa chỉ thường trú/tạm trú	
Thường trú	Xã Hoài Sơn, Thị xã Hoài Nhơn, Tỉnh Bình Định	

#### Thông tin về người cha của người được đăng ký khai sinh

Họ, chữ đệm, tên người cha (*)		Số CMND/CCCD/ĐDCN (*)
Nguyễn Văn B		215987456
Ngày, tháng, năm sinh (*)	Dân tộc	Quốc tịch
06/06/2023	Kinh	Việt Nam
Loại cư trú	Địa chỉ thường trú/tạm trú	
Thường trú	Xã Hoài Sơn, Thị xã Hoài Nhơn, Tỉnh Bình Định	

- Để xem nội dung tờ khai điện tử. Chọn nút **[Xem trước file ...]**

Xem trước file tờ khai điện tử (word/pdf) ▾



Biểu mẫu điện tử tương tác đăng ký khai sinh\_28035\_33066

**CỘNG HÒA XÃ HỘI CHỦ NGHĨA VIỆT NAM**  
**Độc lập - Tự do - Hạnh phúc**

**TỜ KHAI ĐĂNG KÝ KHAI SINH**

Kính gửi: <sup>(1)</sup> UBND xã Hoài Sơn.

**Họ, chữ đệm, tên người yêu cầu:**

Nơi cư trú: <sup>(2)</sup>

Thành phố Quy Nhơn, Tỉnh Bình Định.

Giấy tờ tùy thân: <sup>(3)</sup> Thẻ căn cước công dân, số , ngày cấp: 08/03/2023, nơi cấp: Cục cảnh sát quản lý hành chính về trật tự xã hội.

Quan hệ với người được khai sinh: Cha.

**Đề nghị cơ quan đăng ký khai sinh cho người dưới đây:**

**Họ, chữ đệm, tên:** NGUYỄN VĂN A.

Ngày, tháng, năm sinh: 15/03/2023.

Ghi bằng chữ: Ngày mười lăm tháng ba năm hai nghìn không trăm hai mươi ba.

Giới tính: Nam Dân tộc: Kinh Quốc tịch: Việt Nam

Nơi sinh: <sup>(4)</sup> Xã Hoài Sơn, Thị xã Hoài Nhơn, Tỉnh Bình Định.

Quê quán: Xã Hoài Sơn, Thị xã Hoài Nhơn, Tỉnh Bình Định.

**Họ, chữ đệm, tên người mẹ:** Nguyễn Thị A.

Năm sinh: <sup>(5)</sup> 07/06/2023 Dân tộc: Kinh Quốc tịch: Việt Nam

Nơi cư trú: <sup>(2)</sup> Xã Hoài Sơn, Thị xã Hoài Nhơn, Tỉnh Bình Định.

**Họ, chữ đệm, tên người cha:** Nguyễn Văn B.

Năm sinh: <sup>(5)</sup> 06/06/2023 Dân tộc: Kinh Quốc tịch: Việt Nam

Nơi cư trú: <sup>(2)</sup> Xã Hoài Sơn, Thị xã Hoài Nhơn, Tỉnh Bình Định.

Tôi cam đoan nội dung đề nghị đăng ký khai sinh trên đây là đúng sự thật, được sự thỏa thuận nhất trí của các bên liên quan theo quy định pháp luật.

Tôi chịu hoàn toàn trách nhiệm trước pháp luật về nội dung cam đoan của mình.


*Làm tại: UBND xã Hoài Sơn, ngày 07 tháng 06 năm 2023*


**Người yêu cầu**

*(Ký, ghi rõ họ, chữ đệm, tên)*



- Cập nhật tờ khai vào thành phần hồ sơ. Chọn nút **[Cập nhật tờ khai ...]**

Cập nhật tờ khai điện tử vào thành phần hồ sơ ▾


 Biểu mẫu điện tử tương tác đăng ký khai sinh\_28035\_33066

<input checked="" type="checkbox"/>	- Biểu mẫu điện tử tương tác đăng ký khai sinh (do người yêu cầu cung cấp thông tin theo hướng dẫn trên Cổng dịch vụ công, nếu người có yêu cầu lựa chọn nộp hồ sơ theo hình thức trực tuyến); <i>(Bản chính.)</i>	1	Chọn tệp tin	Xem	Lưu	Ký số
			 Biểu mẫu điện tử tương tác đăng ký khai sinh_20230606094612_2626625.pdf			

### Cập nhật các thành phần khác cần nộp theo yêu cầu của thủ tục


#	Tên giấy tờ	Số bản (*)	Tệp tin	Hướng dẫn	Mẫu đơn	Lưu vào kho	Ký số tệp tin
<input type="checkbox"/>	- Trường hợp trẻ em bị bỏ rơi thì phải có biên bản về việc trẻ bị bỏ rơi do cơ quan có thẩm quyền lập. <i>(Bản chính.)</i>	1	Chọn tệp tin	Xem		Lưu	Ký số
<input checked="" type="checkbox"/>	- Bản chính Giấy chứng sinh; trường hợp không có Giấy chứng sinh thì nộp văn bản của người làm chứng xác nhận về việc sinh; nếu không có người làm chứng thì phải có giấy cam đoan về việc sinh; <i>(Bản chính.)</i>	1	Chọn tệp tin  ptn19374831021_1686032883.pdf	Xem		Lưu	Ký số
<input type="checkbox"/>	- Người có yêu cầu đăng ký khai sinh thực hiện việc nộp/xuất trình (theo hình thức trực tiếp) hoặc tải lên (theo hình thức trực tuyến) các giấy tờ sau: <i>(Bản chính.)</i>	0	Chọn tệp tin	Xem		Lưu	Ký số
<input type="checkbox"/>	- Tờ khai đăng ký khai sinh theo mẫu (nếu người có yêu cầu lựa chọn nộp hồ sơ theo hình thức trực tiếp); <i>(Bản chính.)</i>	1	Chọn tệp tin	Xem	Tải về	Lưu	Ký số
<input type="checkbox"/>	- Văn bản ủy quyền (được chứng thực) theo quy định của pháp luật trong trường hợp ủy quyền thực hiện việc đăng ký khai sinh. <i>(Bản chính.)</i>	1	Chọn tệp tin	Xem		Lưu	Ký số
<input checked="" type="checkbox"/>	- Biểu mẫu điện tử tương tác đăng ký khai sinh (do người yêu cầu cung cấp thông tin theo hướng dẫn trên Cổng dịch vụ công, nếu người có yêu cầu lựa chọn nộp hồ sơ theo hình thức trực tuyến); <i>(Bản chính.)</i>	1	Chọn tệp tin  Biểu mẫu điện tử tương tác đăng ký khai sinh_28035_33066_20230606012720_5749766.pdf	Xem		Lưu	Ký số

### Bước 6: Chọn phí/ lệ phí (nếu thuộc trường hợp phải nộp lệ phí đăng ký khai sinh)

 **Lệ phí thanh toán cho cơ quan giải quyết** Đơn vị tính: VNĐ

Các khoản lệ phí mà cá nhân hoặc tổ chức phải thanh toán cho cơ quan giải quyết.

Loại lệ phí	Số lượng	Mức lệ phí	Bắt buộc	Mô tả
Lệ phí hộ tịch	1	8.000 (Lệ phí hộ tịch)	VND Có	- Miễn lệ phí đối với trường hợp khai sinh đúng hạn, người thuộc gia đình có công với cách mạng; người thuộc hộ nghèo; người khuyết tật
<b>Tổng lệ phí</b>		<b>8,000 VNĐ</b>		<b>Thanh toán cho cơ quan giải quyết</b>
<b>Tổng lệ phí bắt buộc phải đóng trước</b>		<b>8,000 VNĐ</b>		<b>lệ phí buộc phải thanh toán trước</b>

 **Thanh toán lệ phí cho cơ quan giải quyết**

Cá nhân hoặc tổ chức vui lòng thanh toán các khoản lệ phí trên tại cơ quan giải quyết.

### Bước 7 : Nhấn nút “Đồng ý và tiếp tục” → “Nộp hồ sơ”

**Lưu ý:**

Hồ sơ nộp thành công sẽ gửi thông báo qua SMS, Zalo.